



**PrimOT** est l'ENT de l'école de votre enfant. Il est accessible depuis n'importe quel appareil relié à Internet (PC, tablette, smartphone).

Voici l'adresse à utiliser pour vous connecter à l'ENT : **[www.primot.fr](http://www.primot.fr)**


Sur la page de connexion, renseignez les identifiants que vous avez reçus :

Pour votre première connexion, vous êtes invité à changer de mot de passe : Mon nouveau mot de passe

Et à lire et signer la charte d'utilisation :

☒ J'ai lu et j'accepte les conditions générales d'utilisation



## SUR SMARTPHONE :

Rendez-vous directement sur **[www.primot.fr](http://www.primot.fr)** depuis le navigateur Internet de votre téléphone. Vous pouvez ensuite installer automatiquement l'app (Android) ou bien créer un raccourci sur votre écran d'accueil (iPhone).

## LES APPLICATIONS

**Voici les applications disponibles dans PrimOT.** C'est l'enseignant de votre enfant qui choisit de les rendre accessibles, en fonction des besoins pédagogiques.



**Le Blog** pour consulter le cahier de vie de la classe.


**La Médiathèque** pour consulter les documents de la classe ou de l'école.

### Notre correspondance



**Votre Profil :** vous pouvez y renseigner une adresse mail, cela vous permettra d'être directement informé des nouveautés.


### Notre organisation



**Le Cahier de textes** pour suivre le travail de votre enfant.

**L'emploi du temps** pour consulter les dates importantes de la classe ou de l'école.

### Pour les parents



**Le coin des parents** pour communiquer avec l'enseignant de votre enfant, le directeur ou la directrice.

